


Secretaría de la Transparencia y Rendición
de Cuentas
Programa Operativo Anual de Compras 2015


Partida	Concepto	Monto a ejercer (MXP)	Porcentaje a ejercer por trimestre					Suma %
			Primero	Segundo	Tercero	Cuarto		
2110	Materiales, útiles y equipos menores de oficina	1,125,000.00	10%	30%	30%	30%	100%	
2120	Materiales y útiles de impresión y reproducción	20,000.00		50%	50%		100%	
2140	Materiales, útiles y equipos menores de tecnologías de la información y comunicaciones	1,051,000.00		60%	20%	20%	100%	
2150	Material impreso e información digital	18,000.00	45%	25%	25%	5%	100%	
2160	Material de limpieza	389,000.00	10%	30%	30%	30%	100%	
2210	Productos alimenticios para personas	196,980.00		35%	35%	30%	100%	
2230	Utensilios para el servicio de alimentación	20,000.00		50%	50%		100%	
2410	Productos minerales no metálicos	20,526.00		13%	81%	6%	100%	
2420	Cemento y productos de concreto	5,000.00		50%	25%	25%	100%	
2430	Cal, yeso y productos de yeso	5,000.00		50%	25%	25%	100%	
2440	Madera y productos de madera	15,000.00		50%	25%	25%	100%	
2450	Vidrio y productos de vidrio	10,000.00		50%	25%	25%	100%	
2460	Material eléctrico y electrónico	52,320.00	10%	35%	35%	20%	100%	
2470	Artículos metálicos para la construcción	10,000.00		30%	40%	30%	100%	
2480	Materiales complementarios	765,600.00	5%	20%	50%	25%	100%	
2490	Otros materiales y artículos de construcción y reparación	30,000.00		50%	25%	25%	100%	
2530	Medicinas y productos farmacéuticos	18,000.00	8%	29%	46%	17%	100%	
2550	Materiales, accesorios y suministros de laboratorio	639,647.00		20%	80%		100%	
2590	Otros productos químicos	9,300.00			100%		100%	
2610	Combustibles, lubricantes y aditivos	6,733,000.00	25%	25%	25%	25%	100%	
2710	Vestuario y uniformes	500,000.00		50%	50%		100%	
2720	Prendas de seguridad y protección personal	33,100.00		45%	55%		100%	
2730	Artículos deportivos	30,000.00		100%			100%	
2740	Productos textiles	25,000.00		50%	50%		100%	
2910	Herramientas menores	91,194.72		26%	74%		100%	
2930	Refacciones y accesorios menores de mobiliario y equipo de administración, educacional y recreativo	16,140.12			100%		100%	
2940	Refacciones y accesorios menores de equipo de cómputo y tecnologías de la información	610,000.00		30%	50%	20%	100%	
2960	Refacciones y accesorios menores de equipo de transporte	20,000.00		100%			100%	
2980	Refacciones y accesorios menores de maquinaria y otros equipos	50,000.00		50%	50%		100%	
2990	Refacciones y accesorios menores otros bienes muebles	14,898.58			100%		100%	
3110	Energía eléctrica	750,000.00	25%	25%	25%	25%	100%	
3130	Agua	85,200.00	25%	25%	25%	25%	100%	
3140	Telefonía tradicional	658,080.00	25%	25%	25%	25%	100%	
3150	Telefonía celular	644,104.32	25%	25%	25%	25%	100%	
3170	Servicios de acceso a Internet, redes y procesamiento de información	600,000.00	25%	25%	25%	25%	100%	
3180	Servicios postales y telegráficos	140,000.00	20%	40%	20%	20%	100%	
3220	Arrendamiento de edificios	770,000.00	25%	25%	25%	25%	100%	
3270	Arrendamiento de activos intangibles	1,286,120.00			100%		100%	
3330	Servicios de consultoría administrativa, procesos, técnica y en tecnologías de la información	1,755,000.00		50%	25%	25%	100%	
3340	Servicios de capacitación	314,500.00		50%	50%		100%	
3350	Servicios de investigación científica y desarrollo	200,000.00			100%		100%	
3360	Servicios de apoyo administrativo, traducción, fotocopiado e impresión	2,507,000.00	4%	37%	45%	14%	100%	
3380	Servicios de vigilancia	635,280.00	25%	25%	25%	25%	100%	
3390	Servicios profesionales, científicos y técnicos integrales	1,050,000.00			50%	50%	100%	
3450	Seguros de bienes patrimoniales	948,920.00		100%			100%	
3510	Conservación y mantenimiento menor de inmuebles	986,188.00	5%	40%	40%	15%	100%	
3520	Instalación, reparación y mantenimiento de mobiliario y equipo de administración, educacional y recreativo	391,452.00		10%	50%	40%	100%	
3530	Instalación, reparación y mantenimiento de equipo de cómputo y Tecnologías de la información	360,000.00		33%	35%	32%	100%	




Secretaría de la Transparencia y Rendición
de Cuentas
Programa Operativo Anual de Compras 2015

Partida	Concepto	Monto a ejercer (MXP)	Porcentaje a ejercer por trimestre				Suma %
			Primero	Segundo	Tercero	Cuarto	
3550	Reparación y mantenimiento de equipo de transporte	2,647,482.44	25%	25%	25%	25%	100%
3570	Instalación, reparación y mantenimiento de maquinaria, otros equipos y herramienta	41,160.00	15%	30%	30%	25%	100%
3580	Servicios de limpieza y manejo de desechos	235,176.00	25%	25%	25%	25%	100%
3590	Servicios de jardinería y fumigación	81,384.00	10%	40%	40%	10%	100%
5110	Muebles de oficina y estantería	1,067,000.00		47%	53%		100%
5120	Muebles, excepto de oficina y estantería	75,500.00		50%	50%		100%
5150	Equipo de cómputo y de tecnologías de la información	5,465,400.00		27%	73%		100%
5190	Otros mobiliarios y equipos de administración	920,000.00		50%	50%		100%
5210	Equipos y aparatos audiovisuales	87,500.00		17%	83%		100%
5230	Cámaras fotográficas y de Video	84,000.00			100%		100%
5310	Equipo Médico y de Laboratorio	437,000.00			100%		100%
5320	Instrumental médico y de Laboratorio	65,000.00			100%		100%
5410	Automóviles y camiones	5,140,000.00		27%	73%		100%
5620	Maquinaria y equipo industrial	164,000.00			100%		100%
5650	Equipo de comunicación y telecomunicación	1,068,877.20		47%	53%		100%
5660	Equipos de generación eléctrica, aparatos y accesorios eléctricos	19,000.00			100%		100%
5690	Equipos de generación eléctrica, aparatos y accesorios eléctricos	6,000.00		100%			100%

44,210,030.38



C.P. Jorge González Díaz
Director Administrativo de la STyRC



Lic. Ma. Isabel Tinoco Torres
Titular de la Secretaría de la
Transparencia y Rendición de Cuentas